

Moving People Forward

自1937年起,Volkswagen 便致力於打造「人人皆可享受駕馭的汽車」,期許福斯汽車在每個人不同的生命階段裡,都能成為最強而有力的夥伴。

為此,我們不斷投入資源進行開發,不只企圖將汽車科技最大化, 同時還要將這些科技普及化,讓這樣的願景,不再只是夢想。











01 LED高亮度尾燈

同時皆具外型與功能性,完美搭配車身線條, 讓 Golf 成為路上最閃耀的焦點。

02 DSG 七速雙離合器變速箱

能提供適當的動力傳輸並發揮引擎特性。DSG 雙離合器 變速箱會自然平順地自動變換為下一個預先選定的檔位, 而不會使動力中斷。

03 R-Line 專屬運動化真皮多功能方向盤

多項功能控制介面整合於真皮方向盤上,操作音響、 接聽電話依舊從容操控。



─ 更多資訊 ─


















LED 遠近光頭燈/雙極線日間行車燈

提供更優質的照明能力,並與配有 AFS 動態彎道 輔助照明燈的 LED 頭燈完美匹配,成就動感外型。

炫銀車頂行李架

鋁合金車頂行李架獨有的修長線條,讓 Golf Variant 在外型與裝載能力上大幅提升。

Air Curtain 前保桿空氣導流孔

強化外型設計,不只增添動感氛圍, 更同時提升空氣力學表現。

01 專屬車色寒光隕石藍 & 亮黑色後視鏡罩

獨特車色與高質感後視鏡罩,讓你的愛車更加 引人注目。

02 專屬車身徽飾

前車門金屬門檻及車側皆有 IQ.DRIVE 專屬徽飾, 將智能基因嶄露無遺

03 專屬織布座椅及金屬踏板

獨特雙色織布座椅及金屬踏板,不只提供舒適 感受,更增添駕馭動感元素。





Progressive Steering 動態齒比轉向輔助系統

系統會依據行車狀況動態調節轉向,明顯減低方向盤 在變換車道、停車和轉彎時,反應更直接快速。

專屬前軸電子液壓式限滑差速器

專屬的前軸電子液壓式限滑差速器,能將強大的 37.8 kgm 扭力在激烈的過彎當中針對前軸的內外輪做最完美的 分配,提供更高的過彎極限與駕馭樂趣。

專屬暴風紅車型字樣

水箱護罩及後尾門坐擁專屬車型字樣, 讓 GTI Performance 更顯熱血氣息。

Golf R

2.0L TSI 直列四汽缸渦輪增壓直噴引擎,爆發 310hp 最大馬力及 40.8kg-m 最大扭力,只需要 4.6 秒,您就可享受 0 到 100km/h 的 瞬間加速快感,喚醒您心底深處的熱血靈魂!



.



02 4MOTION 主動式智慧型四輪驅動系統

能視路況及車輛動態需要,將驅動力分配到四個車輪 以提供有效的循跡性及高度的主動安全。

03 Black Style 套件

專屬19时 Pretoria 高光澤亮黑色輪圈與高光澤亮黑色 後視鏡罩,讓 Golf R 整體視覺更具亮黑侵略魅力。

01 DCC 主動式底盤控制系統

操控靈活度。

可依個人喜好,於三種基本設定模式中進行選擇 「競技」、「舒適」或「正常」模式,讓您體驗不同的

IQ.DRIVE 智能駕駛輔助系統

一直以來 Volkswagen 堅信,安全是一切幸福的前提,也是造車者最根本的初衷,

Volkswagen 讓安全成為所有人都能享有的權利,徹底將德藝安全,落實到衆人的生活中。



01 ACC 主動式固定車距巡航系統¹

包括以前方輔助雷達感測器控制的距離監控系統、定速控制及速限控制功能,藉由自動調整加速及煞車,為您提供智慧化的行駛速度控制。本系統能依前方車輛調整您的車速,以保持您所指定的距離;若您與前車縮短距離的速度太快,系統會發出警告,在緊急情況下產生足夠的煞車力,試著降低碰撞的嚴重程度,可能因此避免碰撞事故發生。



02 Front Assist 車前碰撞預警系統 (含AEB自動輔助緊急煞車功能) 1/2

Front Assist 車前碰撞預警系統,結合前方行人監控系統,同時包含 AEB 自動輔助緊急煞車功能。當系統偵測到車輛或行人出現在前方,在距離過近且危險狀況即將發生時,系統將會施以警示聲和燈號並輕微施加煞車力道,為駕駛人做提醒,協助保護其他用路人安全,並避免其它意外發生。



03 車道維持及偏移警示系統(含修正輔助功能)3

當車輛時速高於65公里/小時,系統可透過多功能攝影機偵測行駛車道線;如駕駛人於未打方向燈的情況下持續偏離車道,系統會透過方向盤微幅修正,輔助車輛回到車道正軌當中。但若車輛偏離角度過大,此系統的修正效果可能受限。



- L. Front Assist 車前碰撞預警系統(含 AEB 自動輔助緊急煞車功能)及 ACC 主動式固定車距巡航系統,其煞車功能有效作用之情形,限於:其他車輛位於前雷達正前方適當距離且環境狀況良好令雷達得以順利運作時。 請注意,在繁忙行車、彎道、山路、隊道之一般道路、行車速度緩慢、與前方車距過短,或是天候易對雷達造成干擾(如下雨、陽光過強)等狀況下,該系統將不會發生作用。
- 2. 前方行人監控系統無法偵測到静止或嬌小(如孩童)之行人。請注意,在許多狀況下,系統將不會發生作用,而容易發生意外。詳細無法發生狀況之情形,請參考前方行人監控系統功能之說明網頁。
- 3. 主動式車道修正輔助系統 / 車道維持及偏移警示系統 / Emergency Assist 緊急待援輔助系統,僅限於道路雙邊標線清晰,且天候、光線及環境良好的情況下,使多功能攝影機及前方雷達得以作動。請注意: 在緊忙行車、山路、彎道及隧道等光線不佳或彎曲角度過大的道路時,或天候及光線對多功能攝影機或前方雷達造成干擾時,該系統可能無法作動。



04 主動式車道修正輔助系統3

結合 ACC 主動式固定車距巡航系統與車道維持及偏移警示系統,讓車輛藉由多功能攝影機及雷達,於時速 0~210 公里以内 皆能持續微幅修正方向盤以維持於車道中,亦做出小角度轉向輔助,提供更先進與全面之智能駕駛輔助。



05 Emergency Assist 緊急待援輔助系統³

在 ACC 主動式固定車距巡航系統與車道維持及偏移警示系統同時啟動之情況下,當感應器偵測到駕駛人長時間無控制車輛之行為(例如操作方向盤,加速,煞車等動作),且對警示符號、聲音警示、短暫煞車介入皆無反應,系統將認定駕駛人失能而作動。車輛會啟動警示雙黃燈閃爍以提醒後方來車,同時煞車系統將自動介入減速直到車輛完全停止。



06 車側盲點警示系統 4

後方雷達若於行進間偵測有車輛進入車側視覺盲區,將於車外後視鏡顯示警示燈號;若駕駛人執意撥打方向燈欲轉換車道, 警示燈號將會閃爍以提醒駕駛人留意。

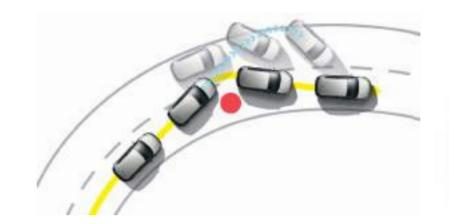


07 RTA 後方橫向車流警示系統 (含煞車輔助功能)4

當駕駛人倒車駛離停車位時,後保險桿上的雷達將會偵測後方側向來車,並於距離過近時提醒駕駛人;假設駕駛人未及時做出反應,系統將會視情況啟動煞車輔助,使意外風險降低。

- 4. 車側盲點警示系統及 RTA 後方橫向車流警示系統(含煞車輔助功能),僅限於周圍或後方車流位於雷達可偵測範圍內,且相對車速適當的情形下,方可作動。若發生天候、其他環境因素干擾雷達作動或車速過快情況下,該系統可能無法作動。
- 5. 請注意:以上圖片僅為該智能駕駛輔助功能之功能演繹圖片,並非實際車款展示圖片:且以上系統均僅係輔助功能,故駕駛行車時應隨時注意道路及車輛周邊狀況,以避免意外發生,不能因受該系統輔助而減低其注意力。敬請 詳關車主手冊及系統介紹網頁,以確實瞭解該系統之詳細使用方式、限制及規範。

主動式安全系統



ESC 電子行車動態穩定系統

在車輛因轉向過度、轉向不足或緊急閃避障礙物等較激烈的操控下, ESC 會自動整合 EDL、ABS 等電子裝備,控制各車輪的轉速、制動 時機及煞車力道,同時也會強制介入控制引擎的動力輸出,進而 確保車輛的行駛穩定性,增加行車安全。

疲勞駕駛警示系統

能自動偵測駕駛者的行駛模式,一旦判定駕駛者出現疲勞現象,系統 會及時發出警示音並於儀表板上顯示咖啡杯符號,提醒駕駛者停靠 休息,大幅提升長途駕駛的安全。

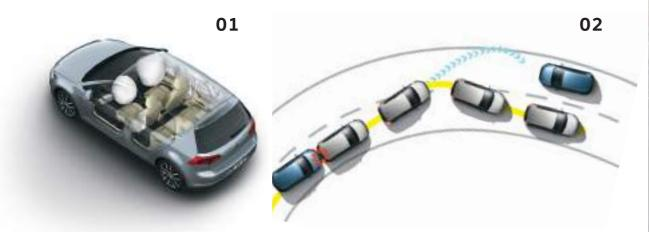
XDS主動式電子防滑系統

主動平衡控制左右驅動輪的扭力輸出,減少内側驅動輪打滑的現象。



— 軍名資訊 —

被動式安全系統



當汽車與障礙物碰撞後,稱為一次碰撞,乘員與車内構件再次碰撞,稱為二次碰撞。 Volkswagen 的防護氣囊能在二次碰撞前迅速打開,可減輕駕乘者因慣性作用力 所產生的二次碰撞傷害程度。

01 全尺寸雙前座 SRS 氣囊 / 側氣囊 / 氣簾

當車輛發生碰撞時,防護氣囊能夠瞬間展開形成氣墊,緩衝衝撞時產生的能量,保護駕乘者與乘員免受部分撞擊所造成之傷害。

01 駕駛座膝部 SRS 氣囊

除維持腰部及上半身的穩定性外,更保護駕駛者的膝部及小腿,減少人體位移及車輛零組件直接撞擊所造成的傷害。

02 MCB二次碰撞預煞系統

由輔助氣囊感知器確認車輛遭遇主要初次碰撞後,由 ESC 控制單元傳送訊號 至四個車輪,主動將車輛減速並煞車,防止車輛再受到二次碰撞的危險。















01 12.3 时 Active Info Display 全邏輯數位化儀表

互動式的 TFT 顯示器取代了傳統類比儀表板,提供不同模式將車輛資料和資訊 顯示在儀表板上,打造專屬的顯示畫面。

02 Composition Media 8 时多媒體鏡面觸控主機

提供更大的可視螢幕,搭載更清晰細緻的 MIB GEN2 Advanced Tab 鏡面觸控面板, 提供全新的操控體驗。

一 更多資

03 App-Connect 多媒體手機鏡射(含Apple CarPlay 與 Android Auto)*

透過與系統相容的智慧型手機,提供各式協助及衆多娛樂功能,讓您與車外保持連線。

04 Dynaudio Excite 環繞音響系統

數位10 聲道擴大機完美整合9 支高傳真揚聲器,打造不同凡響的環繞 音響效果。

05 We Connect Go® 福斯智聯

將您的Volkswagen 和智慧型手機連結成為聯網汽車,讓您操作各項智慧型功能。在第一時間能更即時了解愛車的車輛資訊,便利的預約保養,查看旅程行駛的資料紀錄,與監控油耗表現等,讓您一手掌握,隨心所欲。

The Golf 規格表 - MY2020 Issue: July 2020

車型	280 TSI Comfort	280 TSI Life	280 TSI 智能特仕版	280 TSI Style	280 TSI R-Line
車身尺寸					
長 / 寬 / 高 (mm)			4,258 / 1,799 / 1,482		
軸距 (mm)			2,626		
輪距前 / 後 (mm)			1,549/ 1,521		
行李廂空間 (L)			380 / 1,270		
重量 (kg)¹		1,	,305		1,320
引擎數據					
力量			直列四汽缸 TSI 渦輪增壓汽油直噴系統		
排氣量 (c.c.)			1,395		
最大馬力 (hp/rpm)			150 / 5,000 - 6,000		
最大扭力 (kgm/rpm)			25.5 / 1,500 - 3,500		
性能					
0-100 km/h 加速 (sec)			8.2		
極速 (km/h)			216		
系統結構					
傳動方式			前置引擎前輪驅動		
變速箱			七速 DSG 雙離合器自手排		
轉向系統			速度感應式電子動力輔助		
懸吊系統	前輪:麥花臣式 + 防傾桿 後輪:獨立式多連桿懸吊 + 防傾桿	前輪:麥花臣式 + 防傾桿 後輪:獨立式多連桿懸吊 + 防傾桿 R-Line 專屬運動化懸吊系統 (車身降低 15mm)			
最小迴轉半徑 (M)			5.45		
能源數據					
使用油料			98 / 95 無鉛汽油		
油箱容量(公升)			50		
非市區耗油量(公里/公升)	20.01	20.01	20.01	20.01	18.88
市區耗油量(公里/公升)	14.75	14.75	14.75	14.75	14.11
測試値(公里/公升)2	17.7	17.7	17.7	17.7	16.8
能源效率等級			1		

^{1.}重量標示為空車之車重,數據係根據 Directive 92/21/EEC 版本之(空載總重包含油箱加滿90%、駕駛68公斤和行李7公斤)標準規格車輛。額外選配配件及其他附件通常會增加此一數據因而滅少乘載重量。

^{2.}油耗測試值數據依經濟部能源局公告結果。本型錄標示之油耗測試值係在實驗室內,依規定的行車型態於車體動力計上測得。實際道路行駛時,因受天候、路況、載重、使用空調系統、駕駛習慣及車輛維護保養等因素影響,其實際油耗值常低於測試值。油耗測試方式:歐盟 1999/100/EC 指令及其後續修正指令。

^{*} Volkswagen 原廠保留針對上述規格修改之權利;規格若有不符,以實車為準。(適用 2019 /48 週以後生產)

世						
Mailer	車型	280 TSI Comfort	280 TSI Life	280 TSI 智能特仕版	280 TSI Style	280 TSI R-Line
### ### ### ### ### ### ### ### ### ##						
De Distribution	輪圈尺寸	16" Hita	17" Madrid	17" Madrid	17" Singapore	18" Sebring
변경	輪胎尺寸	205 / 55 R16	225 / 45 R17	225 / 45 R17	225 / 45 R17	225 / 40 R18
LED 품여 (Leowing Home 제 Leowing Home 제象) LED 독海原体活程 LED 독海原体系性 (計画 新原 (全)	LED 日間行車燈	•	-	-	-	-
변화 대통령 (중 Coming Home 제 Leaving Home 제底) LED 高度原達 LED 高度原達 (別數學解刊的說) (別數學解	LED 遠近光頭燈	-	•	•	•	•
변경 기	LED 雙極線日間行車燈	-	•	•	•	•
LED 再兩個推開機	光感應自動頭燈 (含 Coming Home 和 Leaving Home 功能)	•	•	•	•	•
	LED 高亮度尾燈	•	•	•	•	-
検報性	LED 高亮度燻黑尾燈 (附動態轉向指示燈)	-	-	-	-	•
高級反対検接 (材加熱療 別地館 - 右側側再類の)的	前霧燈(附角落照明功能)	•	•	•	•	<u>-</u>
本화以亦後接受(附加熱解素、維地陸、右相側車輔动功能)	後霧燈	•	•	•	•	•
### Curtain 前限行空與等系名	雨滴及速度感應式雨刷	•	•	•	•	•
使用性	電動收折後視鏡 (附加熱除霧、照地燈、右側倒車輔助功能)	•	•	•	•	•
元素色後視現率	Air Curtain 前保桿空氣導流孔	•	•	•	•	•
Q.DRIVE Edition 專屬車與簡簡	後保桿左右鍍鉻飾框	-	-	-	•	•
大尺寸電勧歌環天筒 ・・・・・・・・・・・・・・・・・・・・・・・・・・・・・・・・・・・・	亮黑色後視鏡罩	-	-	•	-	-
Page	IQ.DRIVE Edition 專屬車身徽飾	-	-	•	-	-
中内略	大尺寸電動玻璃天窗	-	-	-	-	•
即戶條板 New Brushed Dark Metal 会屬及整絲紋 New Brushed Dark Metal 会屬及整絲紋 New Brushed Dark Metal 会屬及整絲紋 Linearus 会屬及漢語(如為) Dark Diamond Flag 会屬及漢語(如為) 三幅式真皮多功能方向瘤 ●	R-Line 專屬外觀空力套件	-	-	-	-	•
中門物校 金屬灰髪絲紋 金屬灰髪絲紋 金屬灰髪絲紋	内裝					
「中の 日本	車内飾板					
真皮排檔桿 ・ ・ ・ ・ ・ ・ ・ ・ ・ ・ ・ ・ ・ ・ ・ ・ ・ ・ ・	三幅式真皮多功能方向盤	•	•	•	•	-
回門防夾單鍵觸控電動簡 電子自動防眩車内後視鏡 前後閱讀燈 / 室内燈 前座頂置眼鏡収納盒	方向盤換檔撥片	-	-	-	•	•
電子自動的眩車内後視鏡 前後閱讀燈 / 室内燈	真皮排檔桿	•	•	•	•	•
前後閱讀燈 / 室内燈 前座 頁置眼鏡收納盒	四門防夾單鍵觸控電動窗	•	•	•	•	•
前座頂置眼鏡収納盒	電子自動防眩車内後視鏡	•	•	•	•	•
左右遮陽板附照明化妝鏡 ● <	前後閱讀燈 / 室内燈	•	•	•	•	•
前座乘客手套箱(附保冷功能)	前座頂置眼鏡收納盒	•	•	•	•	•
前座四向可調式中央扶手(附置物箱) 12V 電源插座	左右遮陽板附照明化妝鏡	•	•	•	•	•
12V 電源插座 ●	前座乘客手套箱(附保冷功能)	•	•	•	•	•
車室氛圍燈 - - - - - ● </td <td>前座四向可調式中央扶手 (附置物箱)</td> <td>•</td> <td>•</td> <td>•</td> <td>•</td> <td>•</td>	前座四向可調式中央扶手 (附置物箱)	•	•	•	•	•
前座腳踏照明燈	12V 電源插座	•	•	•	•	•
專屬金屬踏板	車室氛圍燈	-	-	-	•	•
專屬前車門金屬門艦飾板 - • • • • • • • • • • • • • • • • • •	前座腳踏照明燈	-	-	-	•	•
R-Line 專屬運動化真皮多功能方向盤	專屬金屬踏板	-	-	•	-	•
	專屬前車門金屬門檻飾板	-	-	● (IQ.Drive)	-	• (R-Line)
R-Line 專屬運動化湛黑色頂篷	R-Line 專屬運動化真皮多功能方向盤	-	-	-	-	•
	R-Line 專屬運動化湛黑色頂篷	-	-	-	-	•

車型	280 TSI Comfort	280 TSI Life	280 TSI 智能特仕版	280 TSI Style	280 TSI R-Line
<u>座</u> 椅材質	 ZOOM 織布座椅	ZOOM 織布座椅	IQ.DRIVE Edition 專屬織布座椅	Vienna 運動型透氣真皮座椅	Vienna 運動型透氣真皮座椅
駕駛座多向電動調整含記憶功能	-	<u>-</u>	_	•	•
雙前座椅加熱功能	-	<u>-</u>	-	•	•
雙前座腰靠調整	•	•	•	● (駕駛座電動)	● (駕駛座電動)
雙前座頭枕頸椎保護裝置	•	•	•	•	•
後座中央扶手附雙置杯架	•	•	•	•	•
行李廂便利取物口	•	•	•	•	•
6/4 分離後座椅	•	•	•	•	•
雙前座 R-Line 專屬徽飾	-	<u>-</u>	<u>-</u>	-	•
空調 / 多媒體影音系統					
電子式冷暖空調	•	-	-	-	-
Air Care Climatronic 雙區電子恆溫空調	-	•	•	•	•
抗過敏原活性碳車内空氣過濾器	-	•	•	•	•
後座冷氣出風口	•	•	•	•	•
多功能旅程電腦	•	•	● (彩色螢幕)	•	•
Active Info Display 12.3 时全邏輯數位化儀表	-	-	-	•	•
"Composition Media" 8 时多媒體鏡面觸控主機	•	•	•	•	•
App-Connect 多媒體手機鏡射(含 Apple CarPlay 與 Android Auto)¹	•	•	•	•	•
We Connect Go® 福斯智聯	•	•	•	•	•
藍牙行動通訊系統 / 串流音樂播放功能 / USB 多媒體插孔	•	•	•	•	•
DYNAUDIO Excite 環繞音響系統 (數位 10 聲道擴大機、400W 輸出、重低音)	-	-	-	0	•
高傳真揚聲器	8 支	8 支	8 支	8 支	9 支
IQ.DRIVE 智能駕駛輔助系統					
Front Assist 車前碰撞預警系統(含 AEB 自動輔助緊急煞車功能) ^{2/3}	•	•	•	•	•
前方行人監控系統2/3	•	•	•	•	•
ACC 主動式固定車距巡航系統 ^{2/3}	•	•	•	•	•
主動式車道修正輔助系統 4/5	-	-	•	•	•
車道維持及偏移警示系統 (含修正輔助功能)4/5	-	-	•	•	•
車側盲點警示系統 4/5	-	-	•	•	•
RTA 後方橫向車流警示系統 (含煞車輔助功能)4/5	-	-	•	•	•
Emergency Assist 緊急待援輔助系統 415	- _{声 刑}	-	•	•	₽∩ TSI Styla
疲勞駕駛警示系統	•	•	•	•	•
後方輔助停車煞車功能	•	•	•	•	•
PDC 前後停車導引系統	•	•	•	•	•
Rear Assist 顯影式停車導引系統	-	•	•	•	•
Park Assist 自動停車輔助系統	-	-	•	•	•
AFS 動態彎道輔助照明燈	-	•	•	•	•

車型	280 TSI Comfort	280 TSI Life	280 TSI 智能特仕版	280 TSI Style	280 TSI R-Line
IQ.DRIVE 智能駕駛輔助系統					
XDS 主動式電子防滑差速器	•	•	•	•	•
MCB二次碰撞預煞系統	•	•	•	•	•
ABS 防鎖死煞車系統	•	•	•	•	•
ASR 循跡防滑控制系統	•	•	•	•	•
EBD電子式煞車力道分配系統	•	•	•	•	•
BAS 煞車力道輔助系統	•	•	•	•	•
EDL 電子防滑差速器	•	•	•	•	•
ESC 電子行車動態穩定系統	•	•	•	•	•
科技 / 安全系統					
全尺寸雙前座 SRS 氣囊	•	•	•	•	•
駕駛座膝部 SRS 氣囊	•	•	•	•	•
雙前座 SRS 側氣囊	•	•	•	•	•
雙側面 SRS 氣簾	•	•	•	•	•
Keyless Access 冤鑰匙晶片控制系統	-	•	•	•	•
晶片防盜裝置(Immobilizer)	•	•	•	•	•
Start / Stop 引擎自動啟閉系統	•	•	•	•	•
EPB 按鍵式電子手煞車(含 Auto Hold 車輛靜止功能裝置)	•	•	•	•	•
TPMS 胎壓偵測警示系統	•	•	•	•	•
車速感應轉向輔助系統	•	•	•	•	•
LED 高亮度第三煞車燈	•	•	•	•	•
補胎工具組(附 12V 打氣機)	•	•	•	•	•
ISOFIX 兒童安全座椅裝置	•	•	•	•	•
雙前座自動緊縮安全帶	•	•	•	•	•
安全帶未繋警示	•	•	•	•	•

●:標準配備 O:選用配備 -:無此配備

^{*} Volkswagen 原廠保留針對上述規格修改之權利:規格若有不符,以實車為準。(適用 2019 /48 週以後生產)

^{1.} App-Connect 多媒體鏡射功能僅限部分相容手機使用

^{2.} Front Assist 車前碰撞預警系統(含 AEB 自動輔助緊急煞車功能)及 ACC 主動式固定車距巡航系統,其煞車功能有效作用之情形,限於:其他車輛位於前雷達正前方適當距離且環境狀況良好令雷達得以順利運作時。請注意,在繁忙行車、彎道、山路、隧道之一般道路、行車速度緩慢、與前方車距過短,或是天候易對雷達造成干擾(如下雨、陽光過強)等狀況下,該系統將不會發生作用。

^{3.}前方行人監控系統無法偵測到静止或矯小(如孩童)之行人。請注意,在許多狀況下,系統將不會發生作用,而容易發生意外。詳細無法發生狀況之情形,請參考前方行人監控系統功能之說明網頁。

^{4.}主動式車道修正輔助系統/車道維持及偏移警示系統/Emergency Assist 緊急待援輔助系統,僅限於道路雙邊標線清晰,且天候、光線及環境良好的情況下,使多功能攝影機及前方雷達得以作動。 請注意:在繁忙行車、山路、彎道及隧道等光線不住或彎曲角度過大的道路時,或天候及光線對多功能攝影機或 前方雷達造成干擾時,該系統可能無法作動。

^{5.} 車側盲點警示系統及 RTA 後方傾向車流警示系統(含煞車輔助功能),僅限於周圍或後方車流位於雷達可偵測範圍内,且相對車速適當的情形下,方可作動。若發生天候、其他環境因素干擾雷達作動或車速過快情况下,該系統可能無法作動。

^{6.}請注意:以上系統均僅係輔助功能,故駕駛行車時應随時注意道路及車輛周邊狀況,以避免意外發生,不能因受該系統輔助而減低其注意力。敬請詳閱車主手冊及系統介紹網頁,以確實瞭解該系統之詳細使用方式、限制及規範。

車型	280 TSI Style	280 TSI R-Line
車身尺寸		
長/寬/高(mm)	4,567 / 1,7	99 / 1,485
軸距 (mm)	2,6	20
輪距前 / 後 (mm)	1,533	/ 1,504
行李廂空間 (L)	605 /	1,620
重量 (kg) ¹	1,360	1,395
引擎數據		
型式	直列四 TSI渦輪增壓	
排氣量 (c.c.)	1,3	95
最大馬力 (hp/rpm)	150 / 5,00	00 - 6,000
最大扭力 (kgm/rpm)	25.5 / 1,5	00 - 3,500
性能		
0-100 km/h 加速 (sec)	8	6
極速 (km/h)	2:	1.8
系統結構		
傳動方式	前置引擎	前輪驅動
變速箱	七速DSG雙網	推合器自手排
轉向系統	速度感應式電	電子動力輔助
懸吊系統	前輪:麥花臣式 + 防傾桿 後輪:獨立式多連桿懸吊 + 防傾桿	前輪:麥花臣式 + 防傾桿 後輪:獨立式多連桿懸吊 + 防傾桿 R-Line 專屬運動化懸吊系統 (車身降低 15mm)
最小迴轉半徑 (M)	5.	45
耗能		
使用油料	98 / 95 3	無鉛汽油
油箱容量 (公升)	5	0
非市區耗油量 (公里/公升)	19	.73
市區耗油量 (公里/公升)	14	.3
測試値 (公里/公升)²	17	.3
能源效率等級		

Issue: July 2020

^{1.}重量標示為空車之車重,數據係根據 Directive 92/21/EEC 版本之(空載總重包含油箱加滿90%、駕駛68公斤和行李7公斤)標準規格車輛。額外選配配件及其他附件通常會增加此一數據因而減少乘載重量。

^{2.}油耗測試值數據依經濟部能源局公告結果。本型錄標示之油耗測試值係在實驗室内,依規定的行車型態於車體動力計上測得。實際道路行駛時,因受天候、路況、載重、使用空調系統、駕駛習慣及車輛維護保養等因素影響,其實際油耗值常低於測試值。 油耗測試方式:歐盟 1999/100/EC 指令及其後續修正指令。

^{*} Volkswagen 原廠保留針對上述規格修改之權利:規格若有不符,以實車為準。(適用 2019 /48 週以後生產)

対数	車型	280 TSI Style	280 TSI R-Line
# 2257 45 817 2257 40 818	外觀		
DD 변경에 Home 和 Leaving Nome 辺환	輪圏尺寸	17" Singapore	18" Sebring
Line 필환명 대변기 문항	輪胎尺寸		225 / 40 R18
	LED 遠近光頭燈	•	•
변경 변	LED 雙極線日間行車燈	•	•
新聞名 (和角階類別の能) (光感應自動頭燈(含 Coming Home 和 Leaving Home 功能)	•	•
변경 변	LED 高亮度尾燈	•	•
両級交際係式判判	前霧燈(附角落照明功能)	•	-
数数	後霧燈	•	•
	雨滴及速度感應式雨刷	•	•
지	電動收折後視鏡 (附加熱除霧、照地燈、右側倒車輔助功能)	•	•
###	炫銀車頂行李架	•	•
全員式電報設閱天簡 - ● R-Line 專屬名限 - ● 內核 - ● 即方數校 Lineaus 無色流液 Dark Diamond Flag 金融政資石級 三幅式真皮多功能動力方向線 - ● 万向級按循復片 - ● 真皮排檔桿 - ● 車室氛團體 - ● 電子自動所該車内後視鏡 - ● 電子自動所該車内後視鏡 - ● 電局國籍位/室内機構 - ● 市區報營養養養養(財際市功能) - ● 前陸国園業現後收拾 - ● 左右國馬校則與附此政績 - ● 12V 電場插座 - ● 12V 電場插座 - ● 1-Line 專屬金屬諸校 - ● R-Line 專屬重整的民意報 - ● 1-Line 專屬重整動民態報 - ● R-Line 專屬重整動民態報 - ● R-Line 專屬重整動民態報 - ● R-Line 專屬重整動民態報 - ● R-Line 專屬重整動民態報 - ●	Air Curtain 前保桿空氣導流孔	•	•
R-Line 專屬和觀學 - ● R-Line 專屬和觀學力哲性 - ● 內數板 Lineaus 無色無光層 Dark Diamond Flag 会繼期獨石板 三編式頁皮多功能動力方向盤 - - 方向键度樹脂片 - - 度及排槽性 - - 車等關盤 - - 四門防夾單鍵機煙電勘窩 - - 電子回動財庫即移復轉 - - 即產關經關所財稅 - - 即產用質關稅收納會 - - 工程應板附和財稅財稅 - - 即產來可應或主義在「防保市功能」 - - 和定四回可載式中丈夫子「附繼物萌」 - - 12V 電源庫座 - - R-Line 專屬企商股稅 - - R-Line 專屬和財營金剛珍重節報 - - R-Line 專屬那重動在所及 - - R-Line 專屬運動社所發表功能動力方向證 - - R-Line 專屬運動化而放表の表別能動力方向證 - - 工業会報 - - 工業会報 - - 工業会報 - - 工業会報	後保桿左右鍍鉻飾框	•	•
R-Line 事屬外觀空力套件 内装 車内飾板	全景式電動玻璃天窗	-	•
中内帳板 Lineaus 無色高光澤 Dark Diamond Flag 金麗灰質石紋 三幅式真皮多功能動力方向超 方向論映值機片 真皮排解性 事室気側地 東室気側地 東空気側地 東空気側地 東空気側を 東空気側を 東空気側を 東空気側を 東空気側を 東空気側を 東空気側を 東空気側を 東子を複して 前壁線を内を 前壁線を内を 東子を有して が関連の向可測式中央大手(附置物箱) 12V 電源局を 東上ine 事屬金器で R-Line 事屬金器で R-Line 事屬金器で R-Line 事屬面車門金属門艦飾板 R-Line 事屬面車門金属門艦飾板 ・ ・ 年内 東京を 中 日 日 日 日 日 日 日 日 日 日 日 日 日 日 日 日 日 日	R-Line 專屬銘牌	-	•
車内節板 Linearus 無色高光達 Dark Diamond Flag 金属灰積石紋 三編式真皮多功能動力方向盤 - 方向線陸機溶片 - 真皮排檔桿 - 車室気風燈 - 四門防水車内後視鏡 - 前坐解離疾限財極 - 前座屋間渡り室内燈 - 前座園眼鏡收縮全 - 左右遮陽椎向照網化故鏡 - 前座果客手套箱(附保冷功能) - 前座型回向到式中央扶手(附置物箱) - 12V 電源插座 - R-Line 專屬金屬指板 - R-Line 專屬金屬門性斷板 - R-Line 專屬金剛性斷板 - R-Line 專屬金剛面板 - R-Line 專屬金剛性動板 - B-Line 專屬金剛性動板 - B	R-Line 專屬外觀空力套件	-	•
	内裝		
方向館換檔複片 ● 真皮排檔桿 ● 車室氣圈發 ● 四門防夾單鍵觸控電動窗 ● 電子自動防眩車內後視鏡 ● 前座閣讀發 / 室内燈 ● 前座頂置眼鏡收納盒 ● 左右遮陽板附照明比妝鏡 ● 前座四向可調式中央扶手(附置物箱) ● 12V 電源插座 ● R-Line 專屬金屬強板 - R-Line 專屬運動化真皮多功能動力方向盤 -			5 1 5 1 5 1
真皮排檔桿 ● 車室気圏燈 ● 四門防夾單鍵觸控電動窗 ● 電子自動防眩車内後視鏡 ● 前座網路照明燈 ● 前座頂置眼鏡収納盒 ● 左右遮腸板附照明化故鏡 ● 前座乘客手套箱(附保冷功能) ● 前座四向可調式中央扶手(附置物箱) ● 12V 電源商座 ● R-Line 專屬金屬路板 - R-Line 專屬那直門公屬門檻飾板 - R-Line 專屬運動化真皮多功能動力方向盤 -	車内飾板		
車室気		黑色高光澤	
四門防夾單鍵觸控電動窗	三幅式真皮多功能動力方向盤	黑色高光澤	金屬灰鑽石紋
電子自動防眩車内後視鏡 前座腳踏照明燈	三幅式真皮多功能動力方向盤 方向盤換檔撥片	無色高光澤	金屬灰鑽石紋 - ●
前座腳踏照明燈	三幅式真皮多功能動力方向盤 方向盤換檔撥片 真皮排檔桿	無色高光澤	金屬灰鑽石紋 - ● ●
前後座閱讀燈 / 室内燈 ● - 前座頂置眼鏡収納盒 - - 左右遮陽板附照明化妝鏡 ● ● 前座乘客手套箱(附保冷功能) ● ● 前座四向可調式中央扶手(附置物箱) ● ● 12V 電源插座 ● ● R-Line 專屬金屬路板 - ● R-Line 專屬前車門金屬門檻飾板 - ● R-Line 專屬運動化真皮多功能動力方向盤 - ●	三幅式真皮多功能動力方向盤 方向盤換檔撥片 真皮排檔桿 車室氛圍燈	無色高光澤	金屬灰鑽石紋 - ● ● ●
前座頂置眼鏡収納盒 - 左右遮陽板附照明化妝鏡 ● 前座乘客手套箱(附保冷功能) ● 前座四向可調式中央扶手(附置物箱) ● 12V 電源插座 ● R-Line 專屬金屬踏板 - R-Line 專屬前車門金屬門檻飾板 - R-Line 專屬運動化真皮多功能動力方向盤 -	三幅式真皮多功能動力方向盤 方向盤換檔撥片 真皮排檔桿 車室氛圍燈 四門防夾單鍵觸控電動窗	無色高光澤	金屬灰鑽石紋 - ● ● ●
左右遮陽板附照明化妝鏡 ● ● 前座乘客手套箱(附保冷功能) ● ● 前座四向可調式中央扶手(附置物箱) ● ● 12V 電源插座 ● ● R-Line 專屬金屬踏板 - ● R-Line 專屬前車門金屬門檻飾板 - ● R-Line 專屬運動化真皮多功能動力方向盤 - ●	三幅式真皮多功能動力方向盤 方向盤換檔撥片 真皮排檔桿 車室氛圍燈 四門防夾單鍵觸控電動窗 電子自動防眩車内後視鏡	無色高光澤	金屬灰鑽石紋 - - - - - - - - - -
前座乘客手套箱(附保冷功能)	三幅式真皮多功能動力方向盤 方向盤換檔撥片 真皮排檔桿 車室氛圍燈 四門防夾單鍵觸控電動窗 電子自動防眩車内後視鏡 前座腳踏照明燈	無色高光澤	金屬灰鑽石紋 - ● ● ● ● ●
前座四向可調式中央扶手(附置物箱)	三幅式真皮多功能動力方向盤 方向盤換檔撥片 真皮排檔桿 車室氛圍燈 四門防夾單鍵觸控電動窗 電子自動防眩車内後視鏡 前座腳踏照明燈 前後座閱讀燈 / 室内燈	無色高光澤 ・ ・ ・ ・ ・ ・ ・ ・ ・ ・ ・ ・ ・ ・ ・ ・ ・ ・	金屬灰鑽石紋 - ● ● ● ● ●
12V 電源插座 ● ● ● R-Line 專屬金屬踏板 - ● R-Line 專屬可申門金屬門檻飾板 - ● R-Line 專屬運動化真皮多功能動力方向盤 - ●	三幅式真皮多功能動力方向盤 方向盤換檔撥片 真皮排檔桿 車室氛圍燈 四門防夾單鍵觸控電動窗 電子自動防眩車内後視鏡 前座腳踏照明燈 前後座閱讀燈 / 室内燈 前座頂置眼鏡收納盒	無色高光澤	金屬灰鑽石紋 - ● ● ● ● ●
R-Line 專屬金屬踏板	三幅式真皮多功能動力方向盤 方向盤換檔撥片 真皮排檔桿 車室氛圍燈 四門防夾單鍵觸控電動窗 電子自動防眩車内後視鏡 前座腳踏照明燈 前後座閱讀燈 / 室内燈 前座頂置眼鏡收納盒 左右遮陽板附照明化妝鏡	無色高光澤 ・ ・ ・ ・ ・ ・ ・ ・ ・ ・ ・ ・ ・ ・ ・ ・ ・ ・	金屬灰鑽石紋 - ● ● ● ● ●
R-Line 專屬前車門金屬門檻飾板 R-Line 專屬運動化真皮多功能動力方向盤	三幅式真皮多功能動力方向盤 方向盤換檔撥片 真皮排檔桿 車室氛圍燈 四門防夾單鍵觸控電動窗 電子自動防眩車内後視鏡 前座腳踏照明燈 前後座閱讀燈 / 室内燈 前座頂置眼鏡收納盒 左右遮陽板附照明化妝鏡 前座乘客手套箱 (附保冷功能)	無色高光澤 ・ ・ ・ ・ ・ ・ ・ ・ ・ ・ ・ ・ ・ ・ ・ ・ ・ ・	金屬灰鑽石紋 - ● ● ● ● ●
R-Line 專屬運動化真皮多功能動力方向盤	三幅式真皮多功能動力方向盤 方向盤換檔撥片 真皮排檔桿 車室氛圍燈 四門防夾單鍵觸控電動窗 電子自動防眩車内後視鏡 前座腳踏照明燈 前後座閱讀燈 / 室内燈 前座頂置眼鏡收納盒 左右遮陽板附照明化妝鏡 前座乘客手套箱 (附保冷功能)	無色高光澤 ・ ・ ・ ・ ・ ・ ・ ・ ・ ・ ・ ・ ・ ・ ・ ・ ・ ・	金屬灰鑽石紋 - ● • • • •
	三幅式真皮多功能動力方向盤 方向盤換檔撥片 真皮排檔桿 車室氛圍燈 四門防夾單鍵觸控電動窗 電子自動防眩車内後視鏡 前座腳踏照明燈 前後座閱讀燈 / 室内燈 前座頂置眼鏡收納盒 左右遮陽板附照明化妝鏡 前座乘客手套箱 (附保冷功能) 前座四向可調式中央扶手 (附置物箱)	無色高光澤 ・ ・ ・ ・ ・ ・ ・ ・ ・ ・ ・ ・ ・ ・ ・ ・ ・ ・	金屬灰鑽石紋 - ● ● ● ● ●
R-Line 專屬運動化湛黑色頂篷 -	三幅式真皮多功能動力方向盤 方向盤換檔撥片 真皮排檔桿 車室氛圍燈 四門防夾單鍵觸控電動窗 電子自動防眩車内後視鏡 前座腳踏照明燈 前後座閱讀燈 / 室内燈 前座頂置眼鏡收納盒 左右遮陽板附照明化妝鏡 前座乘客手套箱 (附保冷功能) 前座四向可調式中央扶手 (附置物箱) 12V 電源插座 R-Line 專屬金屬踏板	無色高光澤 ・ ・ ・ ・ ・ ・ ・ ・ ・ ・ ・ ・ ・ ・ ・ ・ ・ ・	金屬灰鑽石紋
	三幅式真皮多功能動力方向盤 方向盤換檔撥片 真皮排檔桿 車室氛圍燈 四門防夾單鍵觸控電動窗 電子自動防眩車内後視鏡 前座腳踏照明燈 前後座閱讀燈 / 室内燈 前座頂置眼鏡收納盒 左右遮陽板附照明化妝鏡 前座乘客手套箱 (附保冷功能) 前座四向可調式中央扶手 (附置物箱) 12V 電源插座 R-Line 專屬金屬踏板 R-Line 專屬前車門金屬門檻飾板 R-Line 專屬運動化真皮多功能動力方向盤	無色高光澤 ・ ・ ・ ・ ・ ・ ・ ・ ・ ・ ・ ・ ・ ・ ・ ・ ・ ・	金屬灰鑽石紋

車型	280 TSI Style	280 TSI R-Line
	Vienna	Vienna
烂枸竹貝	運動型透氣真皮座椅	運動型透氣真皮座椅
駕駛座多向電動調整含記憶功能	•	•
雙前座椅加熱功能	•	•
雙前座腰靠調整	● (駕駛座電動)	● (駕駛座電動)
雙前座頭枕頸椎保護裝置	•	•
後座中央扶手附雙置杯架	•	•
行李廂便利取物口	•	•
6/4 分離後座椅	•	•
雙前座 R-Line 專屬徽飾	-	•
空調 / 多媒體影音系統		
Air Care Climatronic 雙區電子恆溫空調	•	•
抗過敏原活性碳車内空氣過濾器	•	•
後座冷氣出風口	•	•
Active Info Display 12.3 时全邏輯數位化儀表	•	•
"Composition Media" 8 时多媒體鏡面觸控主機	•	•
App-Connect 多媒體手機鏡射(含 Apple CarPlay 與 Android Auto)¹	•	•
We Connect Go® 福斯智聯	•	•
藍牙行動通訊系統 / 串流音樂播放功能 / USB 多媒體插孔	•	•
DYNAUDIO Excite 環繞音響系統 (數位 10 聲道擴大機、400W 輸出、重低音)	0	•
高傳真揚聲器	8支	9支
IQ.DRIVE 智能駕駛輔助系統		
Front Assist 車前碰撞預警系統 (含 AEB 自動輔助緊急煞車功能) ^{2/3}	•	•
前方行人監控系統 2/3	•	•
ACC 主動式固定車距巡航系統 2/3	•	•
主動式車道修正輔助系統 4/5	•	•
車道維持及偏移警示系統(含修正輔助功能)4/5	•	•
車側盲點警示系統 4/5	•	•
RTA 後方橫向車流警示系統 (含煞車輔助功能)4/5	•	•
Emergency Assist 緊急待援輔助系統 4/5	•	•
疲勞駕駛警示系統	•	•
後方輔助停車煞車功能	•	•
Park Assist 自動停車輔助系統	•	•
Rear Assist 顯影式停車導引系統	•	•
PDC 前後停車導引系統	•	•
AFS 動態彎道輔助照明燈	•	•

· 車 型	280 TSI Style	280 TSI R-Line
IQ.DRIVE 智能駕駛輔助系統		
XDS 主動式電子防滑差速器	•	•
MCB二次碰撞預煞系統	•	•
ABS 防鎖死煞車系統	•	•
ASR 循跡防滑控制系統	•	•
EBD電子式煞車力道分配系統	•	•
BAS 煞車力道輔助系統	•	•
EDL 電子防滑差速器	•	•
ESC 電子行車動態穩定系統	•	•
科技 / 安全系統		
全尺寸雙前座 SRS 氣囊	•	•
駕駛座膝部 SRS 氣囊	•	•
雙前座 SRS 側氣囊	•	•
全車式雙側面 SRS 氣簾	•	•
雙後座 SRS 側氣囊	-	•
Keyless Access 冤鑰匙晶片控制系統	•	•
晶片防盗裝置(Immobilizer)	•	•
Start / Stop 引擎自動啟閉系統	•	•
EPB 按鍵式電子手煞車(含 Auto Hold 車輛靜止功能裝置)	•	•
TPMS 胎壓偵測警示系統	•	•
車速感應轉向輔助系統	•	•
LED 高亮度第三煞車燈	•	•
後窗除霧線及印刷式天線	•	•
補胎工具組(附 12V 打氣機)	•	•
ISOFIX 兒童安全座椅裝置	•	•
雙前座自動緊縮安全帶	•	•
安全帶未繫警示	•	•

* Volkswagen 原廠保留針對上述規格修改之權利:規格若有不符,以實車為準。(適用 2019 /48 週以後生產)

●:標準配備 ○:選用配備 - : 無此配備

^{1.} App-Connect 多媒體鏡射功能僅限部分相容手機使用

^{2.} Front Assist 車前碰撞預警系統(含 AEB 自動輔助緊急煞車功能)及 ACC 主動式固定車距巡航系統,其煞車功能有效作用之情形,限於:其他車輛位於前雷達正前方適當距離且環境狀況良好令雷達得以順利運作時。請注意,在繁忙行車、彎道、山路、隧道之一般道路、行車速度緩慢、與前方車距過短,或是天候易對雷達造成干擾(如下雨、陽光過強)等狀況下,該系統將不會發生作用。

^{3.} 前方行人監控系統無法偵測到靜止或嬌小(如孩童)之行人。請注意,在許多狀況下,系統將不會發生作用,而容易發生意外。詳細無法發生狀況之情形,請參考前方行人監控系統功能之說明網頁。

^{4.} 主動式車道修正輔助系統/車道維持及偏移警示系統/Emergency Assist 緊急待援輔助系統,僅限於道路雙邊標線清晰,且天候、光線及環境良好的情況下,使多功能攝影機及前方雷達得以作動。 請注意:在繁忙行車、山路、彎道及隧道等光線不佳或彎曲角度過大的道路時,或天候及光線對多功能攝影機或前方雷達造成干擾時,該系統可能無法作動。

^{5.}車側盲點警示系統及 RTA 後方橫向車流警示系統(含煞車輔助功能),僅限於周圍或後方車流位於雷達可偵測範圍内,目相對車速適當的情形下,方可作動。若發生天候、其他環境因索干擾雷達作動或車速過快情況下,該系統可能無法作動。

^{6.}請注意:以上系統均僅係輔助功能,故駕駛行車時應隨時注意道路及車輛周邊狀況,以避冤意外發生,不能因受該系統輔助而減低其注意力。敬請詳閱車主手冊及系統介紹網頁,以確實瞭解該系統之詳細使用方式、限制及規範。

			,
車型	GTI Performance Pure	GTI Performance	R
車身尺寸			
長/寬/高(mm)	4,268 / 1,799 / 1,482	4,268 / 1,799 / 1,482	4,257 / 1,799 / 1,491
軸距 (mm)		2,626	
輪距前 / 後 (mm)		1,549 / 1,521	
行李廂空間 (L)		380 / 1,270	
重量 (kg) ¹	1,430	1,430	1,520
引擎數據			
型式		直列四汽缸 TSI渦輪增壓汽油直噴系統	
排氣量 (c.c.)		1,984	
最大馬力 (hp/rpm)	245 / 5,000 - 6,700	245 / 5,000 - 6,700	310 / 5,500 - 6,500
最大扭力 (kgm/rpm)	37.8 / 1,600 - 4,300	37.8 / 1,600 - 4,300	40.8 / 1,500 - 4,600
性能			
0-100 km/h 加速 (sec)	6.2	6.2	4.6
極速 (km/h)	250	250	250
系統結構			
傳動方式	前置引擎前輪驅動	前置引擎前輪驅動	前置引擎四輪驅動
變速箱		七速 DSG 雙離合器自手排	
轉向系統		Progressive Steering動態齒比轉向輔助系統	
懸吊系統	前輪:麥花臣式 + 防傾桿 後輪:獨立式多連桿懸吊 + 防傾桿 GTI專屬運動化懸吊系統 (車身降低 15mm)	前輪:麥花臣式 + 防傾桿 後輪:獨立式多連桿懸吊 + 防傾桿 GTI專屬運動化懸吊系統 (車身降低 15mm)	前輪:麥花臣式 + 防傾桿 後輪:獨立式多連桿懸吊 + 防傾桿 R專屬運動化懸吊系統 (車身降低 20mm)
最小迴轉半徑 (M)		5.45	
能源數據			
使用油料		98 / 95 無鉛汽油	
油箱容量 (公升)	50	50	55
非市區耗油量 (公里/公升)	15.96	15.96	14.42
市區耗油量 (公里/公升)	11.41	11.41	9.62
測試值 (公里/公升)²	13.9	13.9	12.2
4K3店 5b 3g 25 4B	1	1	2

Issue: July 2020

^{1.} 重量標示為空車之車重,數據係根據 Directive 92/21/EEC 版本之(空載總重包含油箱加滿90%、駕駛68公斤和行李7公斤)標準規格車輛。額外選配配件及其他附件通常會增加此一數據因而減少乘載重量。

^{2.}油耗測試值數據依經濟部能源局公告結果。本型錄標示之油耗測試值係在實驗室内,依規定的行車型態於車體動力計上測得。實際道路行駛時,因受天候、路況、載重、使用空調系統、駕駛習慣及車輛維護保養等因素影響,其實際油耗值常低於測試值。 油耗測試方式:歐盟 1999/100/EC 指令及其後續修正指令。

^{*} Volkswagen 原廠保留針對上述規格修改之權利:規格若有不符,以實車為準。(適用 2019 /48 週以後生產)

外観 Milton Keynes 19" Santiago 19" Pretoria 19" Santiago 235 / 35 R19 235 / 35 R1	
細層尺寸 18" Milton Keynes 19" Santiago 19" Pretoria 輪胎尺寸 225 / 40 R18 225 / 35 R19 235 / 35 R19 LED 遠近光頭燈 ● ● ● ● 比ED 雙極線日間行車燈 ● ● ● ● 光感應自動頭燈(含 Coming Home 和 Leaving Home 功能) ● ● ● LED 高亮度燻黑尾燈(附動態轉向指示燈) ● ● ● 前霧燈(附角落照明功能) ● ● ● 核霧燈 ● ● ● ● 雨滴及速度感應式雨刷 ● ● ● ● 電動収折後視鏡(附加熱除霧、照地燈、右側倒車輔助功能) ● ● ● ●	
LED 遠近光頭燈 ● ● ● LED 雙極線日間行車燈 ● ● ● 光感應自動頭燈(含 Coming Home 和 Leaving Home 功能) ● ● ● LED 高亮度燻黑尾燈(附動態轉向指示燈) ● ● ● 前霧燈(附角落照明功能) ● ● ● 後霧燈 ● ● ● 雨滴及速度感應式雨刷 ● ● ● 電動收折後視鏡(附加熱除霧、照地燈、右側倒車輔助功能) ● ● ●	
LED 雙極線日間行車燈 ● ● ● 光感應自動頭燈(含 Coming Home 和 Leaving Home 功能) ● ● ● LED 高亮度燻黑尾燈(附動態轉向指示燈) ● ● ● 前霧燈(附角落照明功能) ● ● ● 後霧燈 ● ● ● 雨滴及速度感應式雨刷 ● ● ● 電動收折後視鏡(附加熱除霧、照地燈、右側倒車輔助功能) ● ● ●	
光感應自動頭燈(含 Coming Home 和 Leaving Home 功能) ● ● ● LED 高亮度燻黑尾燈(附動態轉向指示燈) ● ● - 前霧燈(附角落照明功能) ● ● - 後霧燈 ● ● ● ● 雨滴及速度感應式雨刷 ● ● ● ● 電動收折後視鏡(附加熱除霧、照地燈、右側倒車輔助功能) ● ● ● ●	
LED 高亮度燻黑尾燈(附動態轉向指示燈) ● ● ● - 前霧燈(附角落照明功能) ● ● - 後霧燈 ● ● ● ● 雨滴及速度感應式雨刷 ● ● ● ● 電動收折後視鏡(附加熱除霧、照地燈、右側倒車輔助功能) ● ● ● ●	
前霧燈(附角落照明功能) - 後霧燈 ● ● ● ● 雨満及速度感應式雨刷 ● ● ● ● 電動收折後視鏡(附加熱除霧、照地燈、右側倒車輔助功能) ● ● ● ●	
後霧燈 雨滴及速度感應式雨刷 電動收折後視鏡 (附加熱除霧、照地燈、右側倒車輔助功能)	
雨滴及速度感應式雨刷 ● <t< td=""><td></td></t<>	
電動収折後視鏡(附加熱除霧、照地燈、右側倒車輔助功能) ●	
GTI 專屬運動化空力套件 ● · · · · · · · · · · · · · · · · · ·	
GTI Performance 專屬暴風紅車型字樣(水箱護罩及後尾門) ●	
GTI 專屬銘牌 (左右葉子板)	
GTI Performance 專屬高性能紅色煞車卡鉗含 GTI 字樣 ●	
大尺寸電動玻璃天窗	
R 專屬運動化空力套件	
R 專屬高性能黑色煞車卡鉗	
R 專屬銘牌 (水箱護罩及左右葉子板)	
R 專屬霧銀色後視鏡罩	
内裝	
車内飾板Honeycomb BlackHoneycomb BlackHoneycomb BlackCarbon Touch黑色蜂巢紋黑色蜂巢紋深灰色碳纖維紋	
GTI / R 專屬運動化真皮多功能動力方向盤	
GTI / R 專屬運動化混黑色頂篷	
GTI / R 專屬金屬踏板	
方向盤換檔撥片	
GTI 專屬霧銀運動化排檔桿	
R 專屬碳纖維紋運動化排檔桿	
GTI 專屬紅色車室氛圍燈	
R 專屬藍色車室氛圍燈	
四門防夾單鍵觸控電動窗	
電子自動防眩車内後視鏡	
前座腳踏照明燈	
前後閱讀燈 /室内燈	
前座頂置眼鏡收納盒	
左右遮陽板附照明化妝鏡	

車型	GTI Performance Pure	GTI Performance	R
内裝	r enormance r are	renormance	
前座乘客手套箱 (附保冷功能)	•	•	•
前座四向可調式中央扶手(附置物箱)	•		•
12V 電源插座	•	•	•
GTI 專屬發光式前車門金屬門檻飾板	•	•	
R專屬發光式前車門金屬門檻飾板	<u>-</u>	_	•
座椅			•
	GTI Clark	GTI Honeycomb / ArtVelours	R 專屬 Nappa Carbon
座椅材質	經典格紋織布運動型跑車座椅	蜂巢紋類麂皮運動型跑車座椅	碳纖維紋真皮運動型跑車座椅
駕駛座多向電動調整含記憶功能	-	-	•
雙前座椅加熱功能	-	-	•
雙前座腰靠調整	•	•	● (駕駛座電動)
雙前座頭枕頸椎保護裝置	•	•	•
後座中央扶手附雙置杯架	•	•	•
行李廂便利取物口	•	•	•
6/4 分離後座椅	•	•	•
空調 / 多媒體影音系統			
Air Care Climatronic 雙區電子恆溫空調	•	•	•
抗過敏原活性碳車内空氣過濾器	•	•	•
後座冷氣出風口	•	•	•
多功能旅程電腦	•	•	•
Active Info Display 12.3 吋全邏輯數位化儀表	•	•	•
"Composition Media" 8 时多媒體鏡面觸控主機	•	•	•
App-Connect 多媒體手機鏡射(含 Apple CarPlay 與 Android Auto $)^1$	•	•	•
We Connect Go® 福斯智聯	•	•	•
藍牙行動通訊系統 / 串流音樂播放功能 / USB 多媒體插孔	•	•	•
DYNAUDIO Excite 環繞音響系統 (數位 10 聲道擴大機、400W 輸出、重低音)	-	•	•
高傳真揚聲器	8 支	9 支	9 支
IQ.DRIVE 智能駕駛輔助系統			
Front Assist 車前碰撞預警系統 (含 AEB 自動輔助緊急煞車功能) ^{2/3}	•	•	•
前方行人監控系統2/3	•	•	•
ACC 主動式固定車距巡航系統 ^{2/3}	•	•	•
主動式車道修正輔助系統 4/5	•	•	•
車道維持及偏移警示系統(含修正輔助功能)4/5	•	•	•
車側盲點警示系統 4/5	•	•	•
RTA 後方橫向車流警示系統 (含煞車輔助功能)4/5	•	•	•
Emergency Assist 緊急待援輔助系統 4/5	•	•	•
主動乘員防護系統	•	•	•
疲勞駕駛警示系統	•	•	•
後方輔助停車煞車功能	•	•	•

車型	GTI Performance Pure	GTI Performance	R
IQ.DRIVE 智能駕駛輔助系統			
PDC 前後停車導引系統	•	•	•
Rear Assist 顯影式停車導引系統	•	•	•
Park Assist 自動停車輔助系統	•	•	<u>-</u>
AFS 動態彎道輔助照明燈	•	•	•
XDS 主動式電子防滑差速器	•	•	•
MCB二次碰撞預煞系統	•	•	•
ABS 防鎖死煞車系統	•	•	•
ASR 循跡防滑控制系統	•	•	•
EBD電子式煞車力道分配系統	•	•	•
BAS 煞車力道輔助系統	•	•	•
EDL 電子防滑差速器	•	•	•
ESC 電子行車動態穩定系統	•	•	•
科技 / 安全系統			
全尺寸雙前座 SRS 氣囊	•	•	•
駕駛座膝部 SRS 氣囊	•	•	•
雙前座 SRS 側氣囊	•	•	•
雙側面 SRS 氣簾	•	•	•
Keyless Access	•	•	•
晶片防盜裝置(Immobilizer)	•	•	•
防盜警示系統(含車内入侵感應器)	-	-	•
Start / Stop 引擎自動啟閉系統	•	•	•
EPB 按鍵式電子手煞車(含 Auto Hold 車輛靜止功能裝置)	•	•	•
GTI Performance 專屬前軸電子液壓式限滑差速器	•	•	-
DCC 主動式底盤控制系統	-	•	•
4MOTION 主動式智慧型四輪驅動系統	-	-	•
Progressive Steering 動態齒比轉向輔助系統	•	•	•
駕駛模式選擇	•	•	•
LED 高亮度第三煞車燈	•	•	•
補胎工具組(附12V打氣機)	•	•	•
ISOFIX 兒童安全座椅裝置	•	•	•
TPMS 胎壓偵測警示系統	•	•	•
雙前座自動緊縮安全帶	•	•	•
安全帶未繫警示	•	•	•

●:標準配備 O:選用配備 -:無此配備

^{*} Volkswagen 原廠保留針對上述規格修改之權利:規格若有不符,以實車為準。 (適用 2019 /48 週以後生產)

^{1.} App-Connect 多媒體鏡射功能僅限部分相容手機使用

^{2.} Front Assist 車前碰撞預警系統(含 AEB 自動輔助緊急煞車功能)及 ACC 主動式固定車距巡航系統,其煞車功能有效作用之情形,限於:其他車輛位於前雷達正前方適當距離且環境狀況良好令雷達得以順利運作時。講注意,在繁忙行車、彎道、山路、隧道之一般道路、行車速度緩慢、與前方車距過短,或是天候易對雷達造成干擾(如下雨、陽光過強)等狀況下,該系統將不會發生作用。

^{3.}前方行人監控系統無法偵測到静止或矯小(如孩童)之行人。請注意,在許多狀況下,系統將不會發生作用,而容易發生意外。詳細無法發生狀況之情形,請參考前方行人監控系統功能之說明網頁。

^{4.} 主動式車道修正輔助系統 / 車道維持及偏移警示系統 / Emergency Assist 緊急待援輔助系統,僅限於道路雙邊標線清晰,且天候、光線及環境良好的情況下,使多功能攝影機及前方雷達得以作動。 講注意:在繁忙行車、山路、彎道及隧道等光線不佳或彎曲角度過大的道路時,或天候及光線對多功能攝影機或前方雷達造成干擾時,該系統可能無法作動。

^{5.}車側盲點警示系統及 RTA 後方橫向車流警示系統(含煞車輔助功能),僅限於周圍或後方車流位於雷達可偵測範圍内,目相對車速適當的情形下,方可作動。若發生天候、其他環境因索干擾雷達作動或車速過快情況下,該系統可能無法作動。

^{6.}請注意:以上系統均僅係輔助功能,故駕駛行車時應隨時注意道路及車輛周邊狀況,以避免意外發生,不能因受該系統輔助而減低其注意力。敬請詳閱車主手冊及系統介紹網頁,以確實瞭解該系統之詳細使用方式、限制及規範。

The Golf

Printed in Taiwan
Subject to change without notice
Issue: July 2020

Website: www.volkswagen.com.tw