

# **Moving People Forward**

自1937年起,Volkswagen便致力於打造「人人皆可享受駕馭的汽車」,期許福斯汽車在每個人不同的生命階段裡,都能成為最強而有力的夥伴。

為此,我們不斷投入資源進行開發,不只企圖將汽車科技最大化, 同時還要將這些科技普及化,讓這樣的願景,不再只是夢想。









#### 01 運動化車室空間

高質感的車室空間,搭配三幅式真皮多功能方向盤以及真皮排檔桿,The Tiguan 不只外觀引人注目,車室内的運動感也令人感到活力十足。

#### 02 LED 遠近光頭燈 / LED 極線日間行車燈

提供更優異的照明能力,與光感應自動頭燈完美匹配,成就 The Tiguan 的動感外型。

#### 03 Vienna 運動型真皮座椅

觸感極佳的 Vienna 運動型真皮座椅讓整個車室散發出不可言喻的豪華感,運動型 座椅的包覆性,也讓您在操駕時能體驗極佳的舒適感。

### 03 全景式電動玻璃天窗

全景式的電動玻璃天窗,提供絕佳的視野,並讓充沛的自然光線透射到車室, 帶來愜意愉悦的明亮氛圍。

#### HUD 抬頭顯示器

HUD 抬頭顯示器可將車速、駕駛輔助系統詳細資訊投影到可内縮的螢幕上, 重要資訊皆在駕駛者的主視線範圍之內,有助於減少駕駛者視線離開路面的 時間,增加行車安全性。





— 更多資訊 —









### IQ.DRIVE 智能駕駛輔助系統

一直以來 Volkswagen 堅信,安全是一切幸福的前提,也是造車者最根本的初衷,

Volkswagen 讓安全成為所有人都能享有的權利,徹底將德藝安全,落實到衆人的生活中。



#### 01 ACC 主動式固定車距巡航系統<sup>1</sup>

包括以前方輔助雷達感測器控制的距離監控系統、定速控制及速限控制功能,藉由自動調整加速及煞車,為您 提供智慧化的行駛速度控制。本系統能依前方車輛調整您的車速,以保持您所指定的距離;若您與前車縮短距離 的速度太快,系統會發出警告,在緊急情況下產生足夠的煞車力,試著降低碰撞的嚴重程度,可能因此避免碰撞事故

#### 02 Front Assist 車前碰撞預警系統 (含AEB自動輔助緊急煞車功能) 1/2

Front Assist 車前碰撞預警系統,結合前方行人監控系統,同時包含 AEB 自動輔助緊急煞車功能。 當系統偵測到車輛或行人出現在前方,在距離過近且危險狀況即將發生時,系統將會施以警示聲和燈號並輕微施加 煞車力道,為駕駛人做提醒,協助保護其他用路人安全,並避免其它意外發生。





#### 03 車道維持及偏移警示系統(含修正輔助功能)3

當車輛時速高於65公里/小時,系統可透過多功能攝影機偵測行駛車道線;如駕駛人於未打方向燈的情況下持續偏離 車道,系統會透過方向解微幅修正,輔助車輛回到車道正軌當中。但若車輛偏離角度過大,此系統的修正效果可能受限。



- t. 主動式車道修正輔助系統 / 車道維持及偏移警示系統 / Emergency Assist 緊急待援輔助系統,僅限於道路雙邊標線清晰,且天候、光線及環境良好的情況下,使多功能攝影機及前方雷達得以作動
- 請注意:在繁忙行車、山路、彎道及隊道等光線不住或彎曲角度過大的道路時,或天候及光線對多功能攝影機或前方雷達造成干擾時,該系統可能無法作動



#### 04 主動式車道修正輔助系統3

結合 ACC 主動式固定車距巡航系統與車道維持及偏移警示系統,讓車輛藉由多功能攝影機及雷達,於時速 0~210 公里以内皆能持續微幅修正方向盤以維持於車道中,亦做出小角度轉向輔助,提供更先進與全面之智能駕駛輔助。

#### 05 Emergency Assist 緊急待援輔助系統3

在ACC主動式固定車距巡航系統與車道維持及偏移警示系統同時啟動之情況下,當感應器偵測到駕駛人長時間無 控制車輛之行為(例如操作方向盤,加速,煞車等動作),且對警示符號、聲音警示、短暫煞車介入皆無反應, 系統將認定駕駛人失能而作動。車輛會啟動警示雙黃燈閃爍以提醒後方來車,同時煞車系統將自動介入減速直到 車輛完全停止。



#### 06 車側盲點警示系統4

後方雷達若於行進間偵測有車輛進入車側視覺盲區,將於車外後視鏡顯示警示燈號;若駕駛人執意撥打方向燈 欲轉換車道,警示燈號將會閃爍以提醒駕駛人留意。

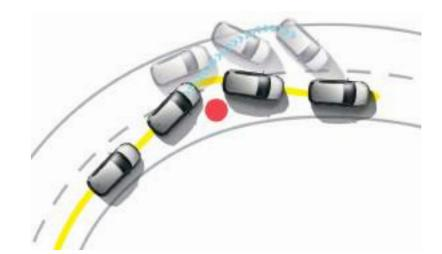
#### 07 RTA 後方橫向車流警示系統 (含煞車輔助功能)4

當駕駛人倒車駛離停車位時,後保險桿上的雷達將會偵測後方側向來車,並於距離過近時提醒駕駛人;假設 駕駛人未及時做出反應,系統將會視情況啟動煞車輔助,使意外風險降低。



- 4. 車側盲點警示系統及RTA後方橫向車流警示系統(含煞車輔助功能),僅限於周圍或後方車流位於雷達可偵測範圍内,且相對車速適當的情形下,方可作動。若發生天候、其他環境因素干擾雷達作動或車速過快情況下,該系統
- 5. 請注意:以上圖片僅為該智能駕駛輔助功能之功能演繹圖片,並非實際車款展示圖片:且以上系統均僅係輔助功能,故駕駛行車時應隨時注意道路及車輛周邊狀況,以避免意外發生,不能因受該系統輔助而減低其注意力。敬請 詳閱車主手冊及系統介紹網頁,以確實瞭解該系統之詳細使用方式、限制及規範

## 主動式安全系統



#### ESC 電子行車動態穩定系統

在車輛因轉向過度、轉向不足或緊急閃避障礙物等較激烈的操控下,ESC 會自動 整合 EDL、ABS 等電子裝備,控制各車輪的轉速、制動時機及煞車力道, 同時也會強制介入控制引擎的動力輸出,進而確保車輛的行駛穩定性, 增加行車安全。

#### 疲勞駕駛警示系統

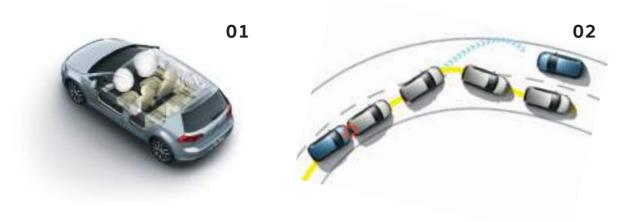
能自動偵測駕駛者的行駛模式,一旦判定駕駛者出現疲勞現象,系統會及時 發出警示音並於儀表板上顯示咖啡杯符號,提醒駕駛者停靠休息,大幅提升 長途駕駛的安全。

#### XDS主動式電子防滑系統

主動平衡控制左右驅動輪的扭力輸出,減少内側驅動輪打滑的現象。



## 被動式安全系統



當汽車與障礙物碰撞後,稱為一次碰撞,乘員與車内構件再次碰撞,稱為二次碰撞。 Volkswagen 的防護氣囊能在二次碰撞前迅速打開,可減輕駕乘者因慣性作用力 所產生的二次碰撞傷害程度。

#### 01 全尺寸雙前座 SRS 氣囊 / 側氣囊 / 氣簾

當車輛發生碰撞時,防護氣囊能夠瞬間展開形成氣墊,緩衝衝撞時產生的能量, 保護駕乘者與乘員免受部分撞擊所造成之傷害。

#### 01 駕駛座膝部 SRS 氣囊

除維持腰部及上半身的穩定性外,更保護駕駛者的膝部及小腿,減少人體位移及車輛零 組件直接撞擊所造成的傷害。

#### **02** MCB二次碰撞預煞系統

由輔助氣囊感知器確認車輛遭遇主要初次碰撞後,由ESC控制單元傳送訊號 至四個車輪,主動將車輛減速並煞車,防止車輛再受到二次碰撞的危險。



#### 4MOTION主動式智慧型四輪驅動系統

搭配駕控模式選擇以及視路況及車輛動態需要,可輕鬆駕馭各種地形,將驅動力分配至四個車輪。 旋轉設定四種模式包括「雪地」、「道路」、「越野」和「個人化模式」;按 MODE 鍵,可進入駕控 可於多種駕駛模式中進行選擇,無論選擇哪一種, 模式選擇:節能、舒適、一般、運動和個人化設定,駕駛者可依照個人需求隨時切換到最適合的 DCC主動式底盤控制系統都能精準將轉向系統、煞車 駕駛模式,也滿足您因應不同環境需求的高性能駕馭快感。




#### DCC 主動式底盤控制系統

可依個人喜好進行設定,確保您高品質的操控樂趣。 系統和駕駛輔助系統的資料納入考量,並且根據路況 自動調整減震阻尼值,提供客製化的駕馭感受。







### 01 Composition Media 8 时多媒體鏡面觸控主機

搭載畫面更清晰細緻的 MIB GEN 2 Advanced Tab 鏡面觸控面板,只需 輕輕觸控即可反應,提供您絕佳的操控體驗。

#### **02** Active Info Display 10.25 时全邏輯數位化儀表

可全面設定的互動式 10.25 时新世代 TFT 顯示器取代了傳統類比儀表板, 將車輛資料和資訊顯示在儀表板上,可依個人喜好選擇顯示畫面。



#### 03 DYNAUDIO Excite 環繞音響系統

數位10聲道擴大機完美整合9支高傳真揚聲器,打造不同凡響的環繞音響效果。

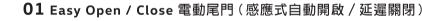
#### **04** App-Connect 多媒體手機鏡射 (含Apple CarPlay 與 Android Auto)<sup>1</sup>

透過與系統相容的智慧型手機,在您的 MIB 資訊娛樂系統上存取並使用音樂、 地圖等應用程式,沿途為您提供各式協助及衆多娛樂功能,讓您與車外世界保持連線。

#### 05 We Connect Go® 福斯智聯

將您的 Volkswagen 和智慧型手機連結成為聯網汽車,讓您操作各項智慧型功能。 在第一時間能更即時了解愛車的車輛資訊,便利的預約保養,查看旅程行駛的資料 紀錄,與監控油耗表現等,讓您一手掌握,隨心所欲。





搭配 Keyless Access 冤鑰匙晶片控制系統,攜帶鑰匙接近車輛後方時,車尾感應器即可感應定位,車主 只要將腳於後保桿下方稍做移動感應,電動尾門即會自動開啟;電動尾門亦有延遲關閉功能,功能啟動時, 當感應器偵測到車主離開車門下方,電動尾門即會自動關閉。

#### **02** Area View 360 度環景顯示

透過四部獨立攝影機分別裝設於後尾門、車門後視鏡和水箱護罩,清楚呈現 360 度環景畫面,提供最有力 的輔助。駕駛者可從 12 種車輛視角中選擇,在資訊娛樂系統上顯示車輛前方、後方或側面的景象,並可 選擇全螢幕或分割畫面等形式呈現。





# The Tiguan 車色圖



H7 金屬大西洋藍

# The Tiguan Allspace 車色圖



X3 金屬菸煤灰



## 皮椅



Rhombus 標準型織布座椅



Vienna 運動型真皮座椅 BG/IH 鎢鈦黑



Vienna 運動型真皮座椅 FY風雪灰



Vienna 運動型真皮座椅 NY藏花橘





17 时 Montana 鋁合金輪圏



17 时 Tulsa 鋁合金輪圏



18 时 Nizza 鋁合金輪圏



19 団 Victoria Falls 鋁合金輪圏



20 时 Suzuka 鋁合金輪圏 R-Line Performance 專屬

## 原廠配件



後廂門檻飾板



全天候橡膠腳踏墊



旅行便利模組



後厢防水墊



車頂架及置物箱



The Tiguan規格表 - MY2020 Issue: July 2020

車型	280 TSI Comfort	280 TSI Life	280 TSI Elegance	330 TSI Elegance	380 TSI R-Line Performance	
車身尺寸			i i			
長/寬/高 (mm)			4,486 / 1,839 / 1,632			
軸距 (mm)			2,681			
輪距前/後 (mm)		1,589 / 1,580				
行李廂空間 (L)			615 / 1,655			
重量(kg) <sup>1</sup>		1,526		1,730	1,755	
引擎數據						
型式			直列四汽缸 TSI 汽油渦輪增壓			
排氣量 (c.c.)		1,395		1,984	1,984	
最大馬力 (hp/rpm)		150 / 5,000 - 6,000		180 / 3,940 - 6,000	220 / 4,500 - 6,200	
最大扭力(kgm/rpm)		25.5 / 1,500 - 3,500		32.6 / 1,500 - 3,940	35.7 / 1,500 - 4,400	
性能						
極速(km/h)		200		208	220	
0-100km/h 加速(sec)		-		7.7	6.5	
系統結構						
傳動方式		前輪驅動		4 MOTION 主動式智	ቔ慧型四輪驅動系統	
變速箱		六速 DSG 雙離合器自手排		七速 DSG 雙爾	惟合器自手排	
轉向系統			速度感應式電子動力輔助			
懸吊系統			前輪:麥花臣式+防傾桿 後輪:獨立懸吊四連桿後軸+防傾桿			
最小迴轉半徑 (M)			5.75			
能源數據						
使用油料			98 / 95 無鉛汽油			
油箱容量(公升)		60		63	63	
非市區耗油量(公里/公升)		15.07		14.67	13.26	
市區耗油量(公里/公升)		10.14		9.91	8.89	
測試值(公里/公升)2		12.8		12.5	11.2	
能源效率等級		3		2	3	

<sup>1.</sup>重量標示為空車之車重,數據係根據 Directive 92 / 21 / EEC 版本之(空載總重包含油箱加滿 90%、駕駛 68 公斤和行李 7 公斤) 標準規格車輛。額外選配配件及其他附件通常會增加此一數據因而減少乘載重量。

<sup>2.</sup> 本標示之油耗測試值係在實驗室内,依規定的行車型態於車體動力計上測得。實際道路行駛時,因受天候、路況、載重、使用空調系統、駕駛習慣及車輛維護保養等因素影響,其實際油耗值常低於測試值。油耗測試方式:歐盟 1999/100/EC 指令及其後續修正指令。

<sup>\*</sup> Volkswagen 原廠保留針對上述規格修改之權利:規格若有不符,以實車為準。(適用2019/48週以後生產)

### The Tiguan Allspace規格表 - MY2020

車型	280 TSI Life 280 TSI Elegance	330 TSI Elegance	380 TSI R-Line Performance			
車身尺寸						
長/寬/高(mm)	4,701 / 1	,839 / 1,674				
軸距(mm)	2,790					
輪距前/後(mm)	1,585 / 1,574					
行李廂空間(L)	1,775 (二人座) / 700					
重量(kg) <sup>1</sup>	1,673	1,805	1,845			
引擎數據						
型式		四汽缸 阳渦輪増壓				
排氣量 (c.c.)	1,395	1,984	1,984			
最大馬力 (hp/rpm)	150 / 5,000 - 6,000	180/ 3,940 - 6,000	220 / 4,500 - 6,200			
最大扭力(kgm/rpm)	25.5 / 1,500 - 3,500	32.6/ 1,500 - 3,940	35.7 / 1,500 - 4,400			
性能						
極速 (km/h)	200	208	-			
0-100km/h 加速(sec)	-	8.2	-			
系統結構						
傳動方式	前輪驅動	4 MOTION 主動式	智慧型四輪驅動系統			
變速箱	六速 DSG 雙離合器自手排	七速 DSG 雙	離合器自手排			
轉向系統	速度感應式	電子動力輔助				
懸吊系統	前輪:麥花臣式+防傾桿 後輪:獨立懸吊四連桿後軸+防傾桿		前輪:麥花臣式+防傾桿 後輪:獨立懸吊四連桿後軸+防傾桿			
最小迴轉半徑(M)		5.95				
能源數據						
使用油料	98 / 95	無鉛汽油				
油箱容量(公升)	58	60	60			
非市區耗油量(公里/公升)	14.92	13.62	12.84			
市區耗油量(公里/公升)	10.25	9.61	8.76			
測試値(公里/公升)2	12.8	11.8	11.0			
能源效率等級	3	3	4			

Issue: July 2020

<sup>1.</sup> 重量標示為空車之車重,數據係根據 Directive 92 / 21 / EEC 版本之 ( 空載總重包含油箱加滿 90%、駕駛 68 公斤和行李 7 公斤 )。標準規格車輛。額外選配配件及其他附件通常會增加此一數據因而減少乘載重量。
2. 本標示之油耗測試值係在實驗室内,依規定的行車型態於車體動力計上測得。實際道路行駛時,因受天候、路況、載重、使用空調系統、駕駛習慣及車輛維護保養等因素影響,其實際油耗值常低於測試值。油耗測試方式:歐盟 1999 / 100 / EC 指令及其後續修正指令。

<sup>\*</sup> Volkswagen 原廠保留針對上述規格修改之權利;規格若有不符,以實車為準。(適用 2019 / 48 週以後生產)

•					-
車型	280 TSI Comfort	280 TSI Life	280 TSI Elegance	330 TSI Elegance	380 TSI R-Line Performa
<b>水</b> 觀					
世內圈角	17'' Montana	17'' Tulsa	18'' Nizza	19'' Victoria Falls	R - Line Performance 專 20'' Suzuka
論胎尺寸	215/65 R17	215/65 R17	235/55 R18	235/50 R19	255/40 R20
ED 遠近光頭燈	-	•	•	•	•
ED 日間行車燈	-	•	-	-	-
ED 極線日間行車燈	-	-	•	•	•
比感應自動頭燈(含 Coming Home和 Leaving Home功能)	•	•	•	•	•
ED 高亮度尾燈	•	•	_	-	-
ED 高亮度燻黑尾燈(附動態煞車警示功能)	-	-	•	•	•
前霧燈(附角落照明功能)	•	•	•	•	•
· · · · · · · · · · · · · · · · · · ·	•	•	•	•	•
n 可滴及速度感應式雨刷	•	•	•	•	•
動 収 折 後 視 鏡 ( 附加熱除霧、照地燈、右側倒車輔助功能 )	•	-	-	-	-
雪動收折後視鏡(附加熱除霧、照地燈、記憶、右側倒車輔助功能)	-	•	•	•	•
<b>&gt;</b> 景式電動玻璃天窗	-	0	0	0	•
· · · · · ·	•	-	-	-	-
X 銀車頂行李架	-	•	•	•	•
<b>全合式運動化雙邊尾</b> 節管	-	-	-	-	•
-Line Performance 專屬外觀套件	-	-	-	-	•
3裝配備					
· 内飾板	Titanium Silver	Dark Grid	Dark Grid	Dark Grid	Dark Grid
3子自動防眩車内後視鏡(無邊框設計)	•	•	•	•	•
皮排檔桿	•	•	•	•	•
]座腳踏照明燈	•	•	•	•	•
室室氛圍燈	-	•	•	•	•
7後閱讀燈 / 室内燈	•	•	•	•	•
E右遮陽板附照明化妝鏡	•	•	•	•	•
<b>」</b> 座四向可調式中央扶手(附置物箱)	•	•	•	•	•
2V 電源插座	•	•	•	•	•
李廂底板高低可調	•	•	•	•	•
幅式真皮多功能方向盤	•	•	•	•	-
]車門金屬門檻飾板	-	•	•	•	-
i向盤換檔撥片	-	-	•	•	•
- Line Performance 專屬運動化真皮多功能方向盤	-	-	-	-	•
- Line Performance 專屬金屬踏板	-	-	-	-	•
- Line Performance 專屬前車門金屬門檻飾板	-	-	_	-	•
- Line Performance 專屬運動化湛黑頂篷	-	-	_	-	•
椅					
椅材質	Rhombus 標準型織布座椅	Vienna 運動型真皮座椅	Vienna 運動型真皮座椅	Vienna 運動型真皮座椅	Vienna 運動型真皮座
駛座多向電動調整附記憶功能	-	•	•	•	•
乘客座多向電動調整附記憶功能	-	-	-	•	•
前座腰靠調整	•	● (駕駛座電動)	● (駕駛座電動)	● (雙前座電動)	● (雙前座電動)
前座椅加熱功能	-	•	•	•	•
前座椅背可折疊餐台	•	•	•	•	•
前頭枕頸椎保護裝置	•	•	•	•	•
/2/4分離式後座椅(可前後滑移)	•	•	•	•	•
<b>後座可折疊中央扶手 (附置杯架)</b>	•	•	•	•	•

車型	280 TSI Comfort	280 TSI Life	280 TSI Elegance	330 TSI Elegance	380 TSI R-Line Performance
空調 / 多媒體影音系統					
電子式冷暖空調系統	•	<u>-</u>	-	<u>-</u>	-
Air Care Climatronic 三區電子恆溫空調	- -	•	•	•	•
抗過敏原活性碳車内空氣過濾器	<u>-</u>	•	•	•	•
後座冷氣出風口	•	_	-	-	-
後座冷氣出風口含電子溫控面板	- -	•	•	•	•
HUD 抬頭顯示器	_	-	-	•	•
Active Info Display 10.25 吋全邏輯數位化儀表	_	-	•	•	•
Composition Media 8 时多媒體鏡面觸控主機	•	•	•	•	•
App-Connect 多媒體手機鏡射 (含 Apple CarPlay 與 Android Auto) <sup>1</sup>	•	•	•	•	•
We Connect Go® 福斯智聯	•	•	•	•	•
藍牙行動通訊系統/串流音樂播放功能/USB多媒體插孔	•	•	•	•	•
DYNAUDIO Excite 環繞音響系統 (400W輸出、重低音)	-	0	0	0	•
高傳真揚聲器	8支	8支	8支	8支	9支
IQ.DRIVE 智能駕駛輔助系統	0×	0×	0×	0×	7×
Front Assist 車前碰撞預警系統 (含 AEB 自動輔助緊急煞車) <sup>2/3</sup>	•	•	•	•	•
前方行人監控系統 <sup>23</sup>	•	•	•		
ACC 主動式固定車距巡航系統 <sup>2/3</sup>	•	•	•		
主動式車道修正輔助系統4/5	-	<u>-</u>	•		•
車道維持及偏移警示系統 (含修正輔助功能)4/5	-	_	•		
車側盲點警示系統 <sup>4/5</sup>	-	_	•	•	•
RTA 後方橫向車流警示系統 (含煞車輔助功能) <sup>4/5</sup>	_	_	•	•	
Emergency Assist 緊急待援輔助系統415	_	_	•		·
主動乘員防護系統	_	_	_	-	
<b>建</b>	_	_	_	•	
上彈式行人保護引擎蓋	•	•	•		
を 疲労駕駛警示系統	•	•	•	•	•
後方輔助停車煞車功能	•	•	•	•	
PDC 前後停車導引系統	•	•	•	•	•
Rear Assist 顯影式停車導引系統	-	•	•	•	•
Area View 360 度環景顯示	_	0	•	•	•
Park Assist 自動停車輔助系統	_	0	•	•	•
AFS 動態彎道輔助照明燈	-	-	•	•	•
XDS 主動式電子防滑系統	_	-	-	•	•
DCC 主動式底盤控制系統	-	-	-	-	•
MCB 二次碰撞預煞系統	•	•	•	•	•
ABS 防鎖死煞車系統	•	•	•	•	•
ASR 循跡防滑控制系統	•	•	•	•	•
EBD 電子式煞車力道分配系統	•	•	•	•	•
BAS 煞車力道輔助系統	•	•	•	•	•
EDL 電子防滑差速器	•	•	•	•	•
ESC 電子行車動態穩定系統	•	•	•	•	•
科技 / 安全系統					
全尺寸雙前座 SRS 氣囊	•	•	•	•	•
無限座膝部 SRS 氣囊	•	•	•	•	•
雙前座 SRS 側氣囊	•	•	•	•	•
雙側面 SRS 氣簾	•	•	•	•	
~ MALE STOCKION	•			•	•

車型	280 TSI Comfort	280 TSI Life	280 TSI Elegance	330 TSI Elegance	380 TSI R-Line Performance
科技/安全系統					
Keyless Access 冤鑰匙晶片控制系統	-	•	•	•	•
晶片防盜裝置 (Immobilizer)	•	•	•	•	•
Start / Stop 引擎自動啟閉系統	-	-	-	•	•
EPB 按鍵式電子手煞車 (含 Auto Hold 車輛靜止功能裝置)	•	•	•	•	•
Easy Open / Close 電動尾門 (感應式自動開啟 / 延遲關閉)	<del>-</del>	•	•	•	•
ISOFIX 兒童安全座椅裝置	•	•	•	•	•
TPMS 胎壓偵測系統	•	•	•	•	•
Self-Sealing 穿刺防護胎	-	-	•	•	•
車門防撞鋼樑	•	•	•	•	•
雙前座自動緊縮安全帶	•	•	•	•	•
安全帶未繫警示	•	•	•	•	•
駕駛模式選擇	-	-	-	•	•
選用配備表					
R-Line 專屬外觀套件					
-R-Line 外觀空力套件	-	-	-	0	-
-R-Line 專屬 19" Sebring 鋁合金輪圏 (255/45/R19)					
Black Style 套件					
-黑色水箱護罩飾條 / 高光澤亮黑色後視鏡罩					
-黑色車窗飾條/黑色保桿/車側飾條					
-湛黑車頂行李架	-	-	-	-	0
-高光澤亮黑色尾翼					
-20" Suzuka 高光澤亮黑色輪圏					
-後窗深色玻璃					
智慧停車套件					
-Area View 360 度環景顯示	-	0	•	•	•
-Park Assist 自動停車輔助系統					
全景式電動玻璃天窗	-	0	0	0	•
DYNAUDIO Excite 環繞音效 (400W 輸出、重低音)	<del>-</del>	0	0	0	•

<sup>\*</sup> Volkswagen 原廠保留針對上述配備修改之權利:配備若有不符,以實車為準。(適用 2019 / 48 週以後生產)

<sup>1.</sup>App-Connect 多媒體鏡射功能僅限部分相容手機使用。

<sup>2.</sup>Front Assist車前碰撞預警系統(含 AEB 自動輔助緊急煞車功能)及 ACC 主動式固定車距巡航系統,其煞車功能有效作用之情形,限於:其他車輛位於前雷達正前方適當距離且環境状況良好令雷達得以順利運作時。請注意,在緊忙行車、彎道、山路、隧道之一般道路、行車速度緩慢、與前方車距過短,或是天候易對雷達造成干擾 (如下雨、陽光過強)等狀況下,該系統將不會發生作用。

<sup>3.</sup>前方行人監控系統無法偵測到静止或嬌小(如孩童)之行人。請注意,在許多狀況下,系統將不會發生作用,而容易發生意外。詳細無法發生狀況之情形,請參考前方行人監控系統功能之說明網頁。

<sup>4.</sup>主動式車道修正輔助系統 / 車道維持及偏移警示系統 / Emergency Assist 緊急待援輔助系統,僅限於道路雙邊標線清晰,且天候、光線及環境良好的情況下,使多功能攝影機及前方雷達得以作動。請注意:在繁忙行車、山路、響道及隧道等光線不佳或彎曲角度過大的道路時,或天候及光線對多功能攝影機或 前方雷達造成干擾時,該系統可能無法作動。

<sup>5.</sup>車側盲點警示系統及 RTA 後方橫向車流警示系統 (含煞車輔助功能),僅限於周圍或後方車流位於雷達可偵測範圍內,且相對車速適當的情形下,方可作動。若發生天候、其他環境因素干擾雷達作動或車速過快情況下,該系統可能無法作動。

**<sup>6.</sup>**請注意:以上系統均僅係輔助功能,故駕駛行車時應隨時注意道路及車輛周邊狀況,以避免意外發生,不能因受該系統輔助而減低其注意力。敬請詳閱車主手冊及系統介紹網頁,以確實瞭解該系統之詳細使用方式、限制及規範。

車型	280 TSI Life	280 TSI Elegance	330 TSI Elegance	380 TSI R-Line Performance
輪圈尺寸	17'' Tulsa	18'' Nizza	19'' Victoria Falls	R - Line Performance 專屬 20'' Suzuka
輪胎尺寸	215/65 R17	235/55 R18	235/50 R19	255/40 R20
LED 遠近光頭燈	•	•	•	•
LED 極線日間行車燈	•	•	•	•
光感應自動頭燈 (含 Coming Home 和 Leaving Home 功能)	•	•	•	•
LED 高亮度尾燈	•	-	-	-
LED 高亮度燻黑尾燈 (附動態煞車警示功能)	-	•	•	•
前霧燈 (附角落照明功能)	•	•	•	•
後霧燈	•	•	•	•
雨滴及速度感應式雨刷	•	•	•	•
電動收折後視鏡(附加熱除霧、照地燈、記憶、右側倒車輔助功能)	•	•	•	•
全景式電動玻璃天窗	0	0	0	•
炫銀車頂行李架	•	•	•	•
整合式運動化雙邊尾飾管	•	•	•	•
R-Line Performance 專屬外觀套件	-	_	-	•
内裝配備				
車内飾板	Dark Grid	Dark Grid	Dark Grid	Dark Grid
電子自動防眩車内後視鏡 (無邊框設計)	Daik Gilu	Daik Gild	Dark Grid	Dark Grid
真皮排檔桿			•	
前座腳踏照明燈	•	•	•	•
車室氛圍燈	•		•	•
前後閱讀燈 / 室内燈	•	•	•	•
左右遮陽板附照明化妝鏡	•	•	•	•
	•		•	•
前座四向可調式中央扶手(附置物箱)	•	•		
12V 電源插座 雙層式彈性行李廂置物空間	•	•	•	<u>.</u>
	•	•	•	•
行李廂緊急閃光照明燈	•	-	•	•
三幅式真皮多功能方向盤	•	•	•	-
前車門金屬門檻飾板	•	•	<u>.                                      </u>	<u>-</u>
方向盤換檔撥片	-	•	•	•
R - Line Performance 專屬運動化真皮多功能方向盤	-	-	-	•
R - Line Performance 專屬金屬踏板	-	-	-	•
R - Line Performance 專屬前車門金屬門檻飾板	-	_	-	•
R - Line Performance 專屬運動化湛黑頂篷	-	-	-	•
座椅				
座椅材質	Vienna 運動型真皮座椅	Vienna 運動型真皮座椅	Vienna 運動型真皮座椅	Vienna 運動型真皮座椅
駕駛座多向電動調整附記憶功能	•	•	•	•
前乘客座多向電動調整附記憶功能	-		•	•
雙前座腰靠調整	●(駕駛座電動)	●(駕駛座電動)	● (雙前座電動)	●(雙前座電動)
雙前座椅加熱功能	•	•	•	•
雙前座椅背可折疊餐台	•	•	•	•
雙前頭枕頸椎保護裝置	•	•	•	•
4/2/4分離式後座椅(可前後滑移)	•	•	•	•
5/5分離第三排座椅	•	•	•	•
第二排可折疊中央扶手(附置杯架)	•	•	•	•

車型	280 TSI Life	280 TSI Elegance	330 TSI Elegance	380 TSI R-Line Performance
空調 / 多媒體影音系統				
Air Care Climatronic 三區電子恆溫空調	•	•	•	•
抗過敏原活性碳車内空氣過濾器	•	•	•	•
後座冷氣出風口含電子溫控面板	•	•	•	•
HUD 抬頭顯示器	-	-	•	•
Active Info Display 10.25 吋全邏輯數位化儀表	-	•	•	•
Composition Media 8 时多媒體鏡面觸控主機	•	•	•	•
App-Connect 多媒體手機鏡射(含 Apple CarPlay 與 Android Auto)¹	•	•	•	•
We Connect Go® 福斯智聯	•	•	•	•
藍牙行動通訊系統/串流音樂播放功能/USB多媒體插孔	•	•	•	•
DYNAUDIO Excite 環繞音響系統 (400W輸出、重低音)	0	0	0	•
高傳真揚聲器	8支	8支	8支	9支
IQ.DRIVE 智能駕駛輔助系統			•	/^
•	•	•	•	
Front Assist 車前碰撞預警系統 (含 AEB 自動輔助緊急煞車 ) 2/3	•	•	•	•
前方行人監控系統2/3				•
ACC 主動式固定車距巡航系統 <sup>2/3</sup>	•	•	•	•
主動式車道修正輔助系統415	-	•	•	•
車道維持及偏移警示系統(含修正輔助功能)4/5	-	•	•	•
車側盲點警示系統"5	-	•	•	•
RTA 後方橫向車流警示系統 (含煞車輔助功能) <sup>4/5</sup>	-	•	•	•
Emergency Assist 緊急待援輔助系統 <sup>4/5</sup>	-	•	•	•
主動乘員防護系統	-	-	-	•
陡坡緩降系統	-	-	•	•
疲勞駕駛警示系統	•	•	•	•
後方輔助停車煞車功能	•	•	•	•
PDC 前後停車導引系統	•	•	•	•
Rear Assist 顯影式停車導引系統	•	•	•	•
Area View 360 度環景顯示	0	•	•	•
Park Assist 自動停車輔助系統	0	•	•	•
AFS 動態彎道輔助照明燈	•	•	•	•
XDS 主動式電子防滑系統	-	-	•	•
DCC 主動式底盤控制系統	-	<del>-</del>	-	•
MCB 二次碰撞預煞系統	•	•	•	•
ABS 防鎖死煞車系統	•	•	•	•
ASR 循跡防滑控制系統	•	•	•	•
EBD 電子式煞車力道分配系統	•	•	•	•
BAS 煞車力道輔助系統	•	•	•	•
EDL 電子防滑差速器	•	•	•	•
ESC 電子行車動態穩定系統	•	•	•	•
科技 / 安全系統				
全尺寸雙前座 SRS 氣囊	•	•	•	•
駕駛座膝部 SRS 氣囊	•	•	•	•
雙前座 SRS 側氣囊	•	•	•	•
雙側面 SRS 氣簾	•	•	•	•

車型	280 TSI Life	280 TSI Elegance	330 TSI Elegance	380 TSI R-Line Performance
科技 / 安全系統				
Keyless Access 冤鑰匙晶片控制系統	•	•	•	•
晶片防盜裝置 (Immobilizer)	•	•	•	•
Start / Stop 引擎自動啟閉系統	-	-	•	•
EPB 按鍵式電子手煞車 (含 Auto Hold 車輛靜止功能裝置)	•	•	•	•
Easy Open / Close 電動尾門 (感應式自動開啟 / 延遲關閉)	•	•	•	•
ISOFIX 兒童安全座椅裝置	•	•	•	•
TPMS 胎壓偵測系統	•	•	•	•
Self-Sealing 穿刺防護胎	-	•	•	•
車門防撞鋼樑	•	•	•	•
雙前座自動緊縮安全帶	•	•	•	•
安全帶未繫警示	•	•	•	•
駕駛模式選擇	-	-	•	•
選用配備表				
R-Line 專屬外觀套件				
-R-Line 專屬外觀空力套件	=	<del>-</del>	0	<del>-</del>
-R-Line 專屬 19" Sebring 鋁合金輪圏 (255 / 45 / R19)				
智慧停車套件				
-Area View 360 度環景顯示	0	•	•	•
-Park Assist 自動停車輔助系統				
全景式電動玻璃天窗	0	0	0	•
DYNAUDIO Excite 環繞音效 (400W輸出、重低音)	0	0	0	•

<sup>\*</sup> Volkswagen 原廠保留針對上述配備修改之權利:配備若有不符,以實車為準。(適用 2019 / 48 週以後生產)

<sup>1.</sup>App-Connect 多媒體鏡射功能僅限部分相容手機使用。

<sup>2.</sup>Front Assist車前碰撞預警系統(含 AEB 自動輔助緊急煞車功能)及 ACC 主動式固定車距巡航系統,其煞車功能有效作用之情形,限於:其他車輛位於前雷達正前方適當距離且環境狀況良好令雷達得以順利運作時。請注意,在繁忙行車、彎道、山路、隧道之一般道路、行車速度緩慢、與前方車距過短,或是天候易對雷達造成干擾 (如下雨、陽光過強)等狀況下,該系統將不會發生作用。

<sup>3.</sup>前方行人監控系統無法偵測到静止或燒小(如孩童)之行人。請注意,在許多狀況下,系統將不會發生作用,而容易發生意外。詳細無法發生狀況之情形,請參考前方行人監控系統功能之說明網頁。

<sup>4.</sup>主動式車道修正輔助系統 / 車道維持及偏移警示系統 / Emergency Assist 緊急待援輔助系統,僅限於道路雙邊標線清晰,且天候、光線及環境良好的情況下,使多功能攝影機及前方雷達得以作動。 請注意:在繁忙行車、山路、彎道及隧道等光線不佳或彎曲角度週大的道路時,或天候及光線對多功能攝影機或前方雷達造成干擾時,該系統可能無法作動。

<sup>5.</sup>車側盲點警示系統及 RTA 後方横向車流警示系統 (含煞車輔助功能),僅限於周圍或後方車流位於雷達可偵測範圍內,且相對車速適當的情形下,方可作動。若發生天候、其他環境因素干擾雷達作動或車速過快情況下,該系統可能無法作動。

<sup>6.</sup>請注意:以上系統均僅係輔助功能,故駕駛行車時應隨時注意道路及車輛周邊狀況,以避免意外發生,不能因受該系統輔助而減低其注意力。敬請詳閱車主手冊及系統介紹網頁,以確實瞭解該系統之詳細使用方式、限制及規範。

# The Tiguan & The Tiguan Allspace

Printed in Taiwan
Subject to change without notice
Issue: July 2020

Website: www.volkswagen.com.tw